

# STAFF EXPRESS NEO 利用マニュアル

## 1. ログイン

### ログイン画面

1. 下記 URL へアクセスするとログイン画面が表示されます。

<https://cloud.staffexpress.jp/lovecareer/neo/index.php>

ログイン画面の QR コード



2. ①：ご自身のスタッフナンバー6桁を入力してください。

②：パスワードを入力してください。

※初期パスワード：生年月日の月日

5月2日生まれの場合：「0502」の4桁を入力

3. 「自動ログインする場合にクリック」または「ログイン」を選択するとトップ画面へ移動します。

## 2. マイナンバー申請

マイナンバーの取得対象者は個人番号と本人確認資料の申請ができます。

※既にマイナンバーを入職時等で申請済みの場合は、申請画面・ボタンは出てきません。

マイナンバー利用目的

マイナンバー取得の利用目的の内容を確認の上、問題なければ「上記内容に同意します。」にチェックを入れて申請画面へ進んでください。

## 2. マイナンバー申請

本人のマイナンバー申請

Love career

本人のマイナンバー申請

申請(12桁)

確認(12桁)

本人確認

確認資料

申請

© 2015-2020 Si.System Inc.

マイナンバー（12桁）を申請と確認の2回入力してください。

本人確認（確認資料が個人番号カードの場合）

Love career

本人確認

確認資料 個人番号カード

表面 選択

裏面 選択

申請

個人番号カードを添付する場合は裏面の画像も必要となります。  
表裏両面アップしましたら申請してください。

## 2. マイナンバー申請

本人確認（確認資料が通知カードまたは住民票の場合）

Lovecareer

平成 10 年 3 月 31 日迄 有効 5 次  
発行 平成 22 年 10 月 14 日 東京都庁

追加資料 運転免許証

表面 選択

氏名 日本花子 生年月日 昭和 61 年 5 月 1 日 男

住所 東京都千代田区霞が関 2-1-2  
支庁 東京都千代田区 12345  
2024年(令和6年)06月01日まで有効  
氏名 見本  
性別 男  
生年月日 012345678900 号  
住所 東京都千代田区 12345  
住所 東京都千代田区 12345  
住所 東京都千代田区 12345

裏面 選択

顔写真 平成 22 年 5 月 1 日  
新住所: 〇〇市〇〇区〇〇 〇-〇-〇 〇〇番地  
〇〇番地

申請

確認資料が通知カードまたは住民票の場合は、追加資料として写真付き身分証明書が必要となります。

※免許証は裏面の画像も必要となります。

アップが終わりましたら申請してください。

### 申請確認

申請確認

本人のマイナンバー(個人番号)と本人確認資料(画像)を申請します。  
よろしいですか?

申請 キャンセル

裏面 選択

顔写真 平成 22 年 5 月 1 日  
新住所: 〇〇市〇〇区〇〇 〇-〇-〇 〇〇番地  
〇〇番地

申請確認

申請内容に問題がなければ申請ボタンを押してください。

---

## 2. マイナンバー申請

---



以上でマイナンバー申請が終了となります。

### 3. 賃金照会

※本サービスは当社にマイナンバーを申請済みの方が対象となります。

TOP画面の「メニュー」から「支給照会」を選択してください。

2015 ▼ 年 前年 翌年

※詳細は行をクリックしてください。

支払日	支払区分	総支払額	差引支払額
07/15(水)	賃金	111,006	110,452
06/25(木)	賃金	211,680	211,680
06/17(水)	賃金	117,000	117,000
06/15(月)	賃金	52,000	52,000

※2020年7月以降就業分につきまして確認が可能になります。  
※支給日の前日から照会が可能になります。

賃金支払日: 2015/06/25(木)

就業日: 2015/05/18(月) ~ 2015/05/31(日)

勤怠	
就業日数	6,000
通常出勤日数	6,000
基本時間	36:00

支給	
基本給	35,280

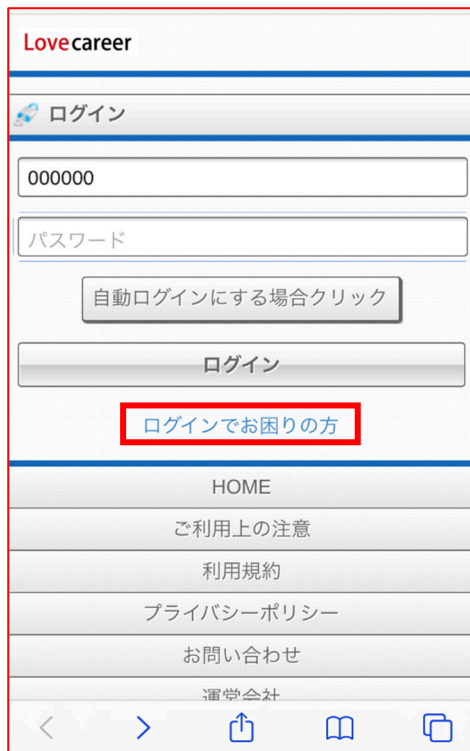
控除	
----	--

差引	
総支払額	35,280
差引支払額	35,280
振込支払額	
現金支払額	35,280

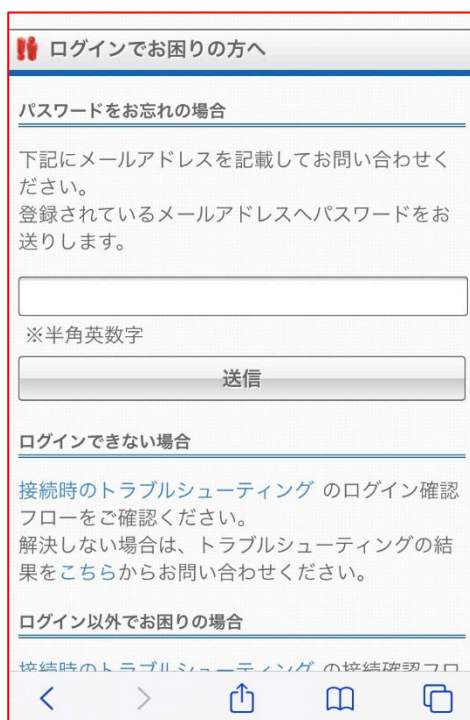
ダウンロード

確認したい支給日を押下すると詳細が確認可能になります。  
ダウンロードすることによりPDFによる保存が可能です。

## 4. パスワードを忘れた場合



パスワードを忘れた場合は、「ログインでお困りの方」を選択してください。






送付してほしいメールアドレスを入力し送信してください。入力したアドレスにログイン ID とパスワードが送られてきます。

## 5. STAFF EXPRESS NEO に関するお問い合わせ

ログインでお困りの方

HOME
ご利用上の注意
利用規約
プライバシーポリシー
<b>お問い合わせ</b>
運営会社

< >   

その他 STAFF EXPRESS NEO に関するお問い合わせにつきましては、「お問い合わせ」を選択してください。

Lovecareer

 お問い合わせ

※すべて入力してください

お問い合わせ件名	<input type="radio"/> ログインについて <input type="radio"/> 利用方法について <input type="radio"/> その他
名前	<input type="text"/> 例) 山田 花子
フリガナ	<input type="text"/> 例) ヤマダ ハナコ
メールアドレス	<input type="text"/> 例) yamada@staffneo.jp
電話番号	<input type="text"/> - <input type="text"/> - <input type="text"/> 例) 011-000-0000
お問い合わせ内容	<input type="text"/>

1. 事業所の名称  
株式会社ラブキャリア

2. 個人情報保護管理者の氏名、及び連絡先

☐ 上記内容に同意します。

送信

HOME

必要事項を入力し、送信を選択してください。  
※全て必須項目となります。